

# Zondle



(作者：中港國小 Rick 林加振)

1. 教師網址：[www.zondle.com](http://www.zondle.com)

先註冊帳號(sign up)，註冊完後登入(sign in)。

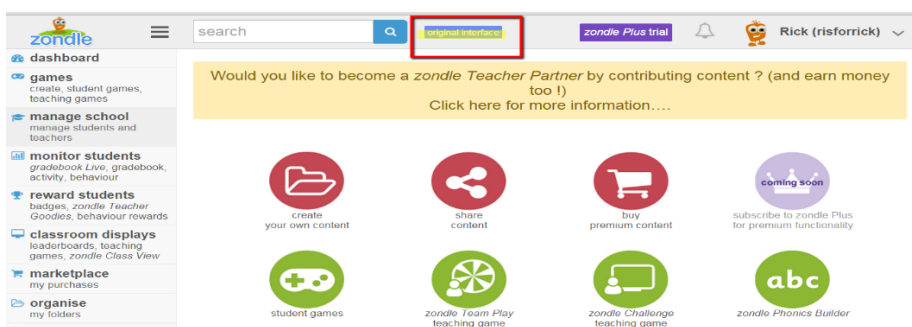
**Zondle Team Play** 學生遊戲網址：[zondle.com/tp](http://zondle.com/tp)

(可以進行分組下注 PK 的刺激問答遊戲)

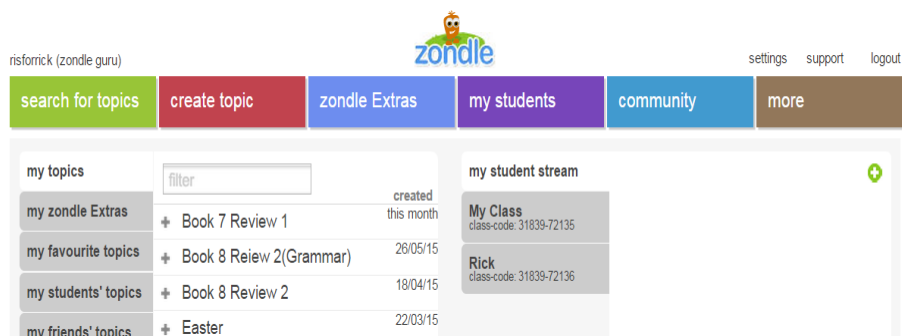
**Zondle Challenge** 學生遊戲網址：[zondle.com/play](http://zondle.com/play)

(可以進行類似 Kahoot! 的快問快答，但平板上有顯示文字、同樣有音樂)

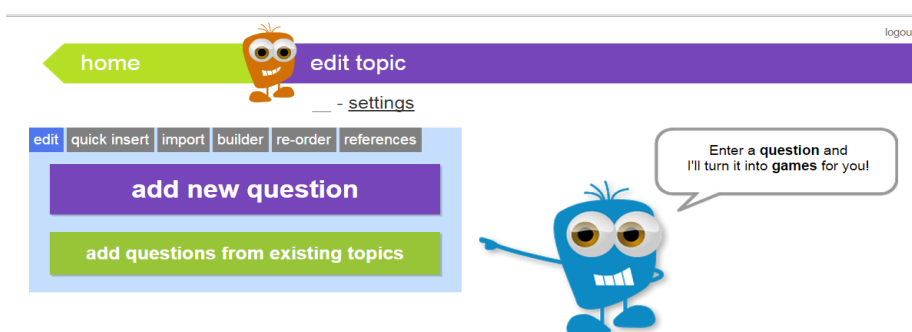
2. 進入網頁後，建議從上方舊的介面(original interface)進來，介面較簡單適合初接觸者。



3. 找到 create topic 即可開始進行題庫出題。



4. 先替該組題庫命名、標籤(tags)的地方可不填。之後從 add new question 的地方開始逐題命題。



5. 如果要進行 zondle team play 跟 zondle challenge 兩個可透過平板完的遊戲請出 **multiple choice(選擇題)**，包含一個正確選項及三個錯誤選項，四個選項要出滿才可以進行遊戲。如果該組題庫包含其他題型則無法進行以上兩個平板完的遊戲，但可以進行電腦的上操作的互動式遊戲(透過電子白板、或使用無線滑鼠讓學生操作)。



6. 其他推薦題型：

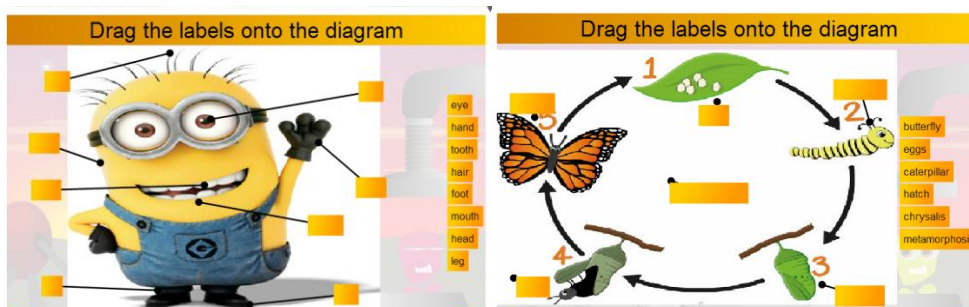
Sequencing(排序題)：可以文字排序或圖片排序，皆只有四個選項。



Matching Pairs(配對題)：可以文文配、圖圖配、圖文配、文圖配。



Label the Diagram(標籤題)：可以匯入圖檔，進行標籤遊戲。



7. 完成題庫命題後，請到題庫列表處，找到 teaching games 即可進行 Zondle Team Play 即 Zondle Challenge 兩個遊戲，如果沒有顯示這兩個遊戲就代表該題庫有出現非選擇題。此時可以到 games for students 進行電腦遊戲模組。



8. Zondle Challenge 遊戲類似 Kahoot! 的快問快答，但平板上會顯示文字。在出題時可以先不選秒數，遊戲前在選秒數即可。建議至少要 20 秒。之後請學生平板輸入 zondle.com/play 再輸入代碼與暱稱，代碼每次都不相同。

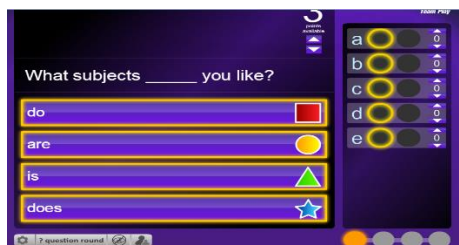


學生回答的畫面，只要點了答案就無法再更改。老師端可以右下角有四個選擇：可以把音樂關掉、Add 10 seconds(再加十秒)、Pause Timer(暫停計時)、Continue(直接結束跳到下一題)。



9. Zondle Team Play 可以用平板分組進行下注 PK 遊戲(zondle.com/tp)，建議分組以五到六組為主。不用平板仍舊可以手動進行遊戲。遊戲方式是：每題回答後，小組可以決定是否下注，如果不下注只要答對即可加分(分數老師可以調整，預設是三分。)如果選擇下注，只要轉盤轉到藍色，則分數加倍。如果轉到白色則該題答對也不加分。

小技巧：



- A. 點選右下方四個圓圈圈即可四步驟進行遊戲，第一個圓圈是回答、第二個圓圈是下注、第三個圓圈是對答案、第四個圓圈是轉盤。
- B. 如果沒有用平板答題，只要點一下選項再點小組(a~e)旁的圓圈，即可運用電腦進行答題。
- C. 左下方有三個進階功能：
- (a)點一下 question round 可以切成 bonus round，不用答題只要選顏色，選對顏色即可轉盤，可增加遊戲的運氣成份及刺激感。
  - (b)透視眼可以讓大家都先偷看一下每一組的答題情況。
  - (c)最右邊的選組圖示，可以抽點組別回答問題。



## 10. Zondle Team Play 學生端畫面：

登入

選組別

進入後畫面



答題(可以更改)

下注

轉盤

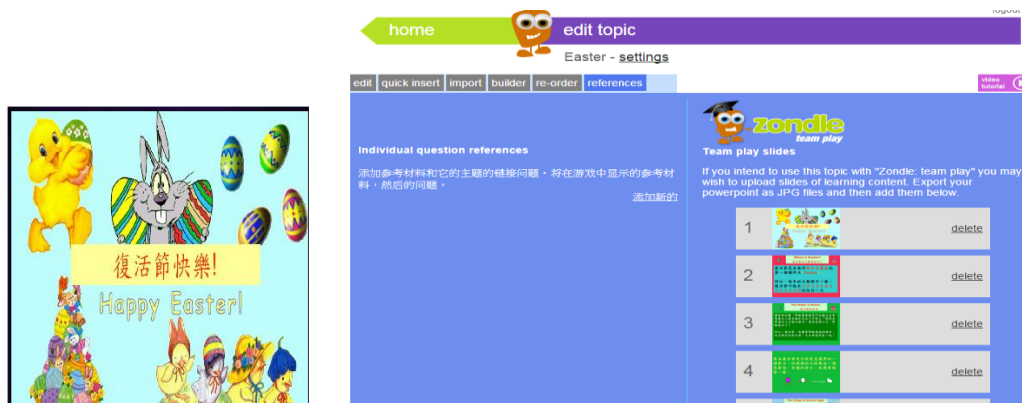




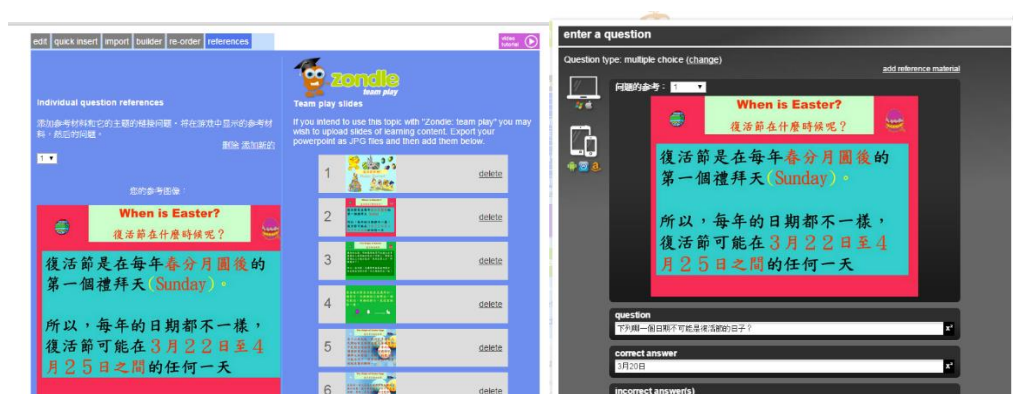
## 11. 插入簡報：

在出 Zondle Team Play 時可以插入簡報，建議在 PPT 上完成後另存成圖片檔。請在編輯題庫這邊找到 references。

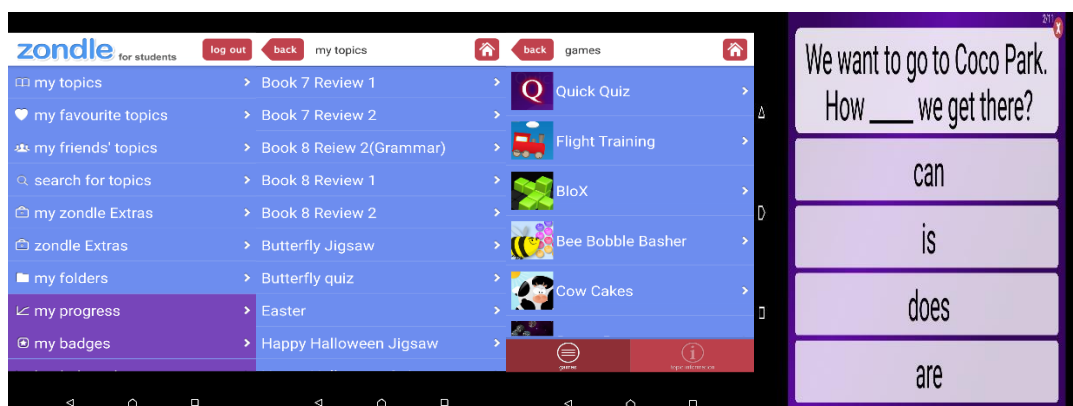
(A)如果是選擇右方 Team Play Slides 則是一次匯入整份簡報。



(B)如果是選擇左方 Individual Question References 則是每題會搭配一張說明圖片或文字。匯好所有需要的圖片後，在每一個题目的上方 **問題的參考** 的地方選擇對應圖片說明。



12. APP：下載 zondle APP 後，登入帳號密碼，選擇 my topics 同樣可以看到曾出好的題庫，再選擇遊戲模組進行練習。



遇到問題了嗎？歡迎寫信與我討論：rick@ntpc.edu.tw