

HiTeach CC 基礎操作教學

免費 & 跨平台 的教學軟體！



首次使用 - 登入及基本介面



開始使用HiTeach CC

HiTeach CC 為「網頁式教學軟體」。使用者不需下載、安裝任何程式，只要在瀏覽器輸入網址 hiteach.cc，即可免費開始使用！

若是未曾註冊醃摩豆帳號的老師請先進行「免費註冊」，推薦綁定Google最方便！

進入HiTeach CC首頁，可以透過兩種方式登入：

1. 輸入帳號密碼、或綁定第三方登入
(學生連線授權數為10人，作品收集數為1組)
2. 使用HiTA 5掃描QR Code登入
(學生連線授權數為50人，作品收集數為6組)

可發現使用HiTA 5掃描登入的授權數量比較多！

強烈推薦所有老師下載使用HiTA 5 APP，

相關說明請見 <https://www.habook.com/zh-tw/cloud.php?act=view&id=24>



選擇使用的教材

HiTeach CC 目前有兩種模式可供使用，

分別為匯入PDF檔（上限20頁，可選擇頁面區間）、

以及直接開啟空白畫板。

若老師的教材為PPT或圖片，可轉存PDF檔匯入使用；

或教材為電子書、或其他格式，可按原習慣上課，

並在要進行互動的時候，動態搭配HiTeach CC頁面，

進行挑人、計時、或是同步互動等操作。

當然，老師也可以將「要進行互動&任務的頁面」，

（一堂課通常頂多4-5個任務，不會太麻煩），

拉出來獨立存成一份PDF檔匯入，就可以在使用

HiTeach CC 時更清楚看見每個事先設計好的互動頁面！



The image shows the HiTeach CC interface. The main menu has two options: "使用PDF簡報" (Use PDF Presentation) and "使用空白畫板" (Use Blank Canvas). Below these is a link to "參閱使用說明PDF" (View Usage Guide PDF). The "單選題選項設置" (Single Choice Question Option Settings) section shows two options: "AB CD" and "12 34". The bottom section shows the user's permissions: "您的權限：連線人數：50, 作品收集數：6". A red arrow points from the text "帳號權限" (Account Permissions) to this section.

開啟PDF檔匯入
（預覽畫面如上圖）

直接使用空白畫板

匯入使用說明PDF
（建議初學者使用）

選項呈現方式

帳號權限

學生Web IRS連線加入HiTeach CC課堂的3種方式

學生使用平板 / 電腦 / 手機，不需要下載任何軟體，可直接連線加入，以下有三種方法：

學生加入時有四種選擇：
直接加入（輸入名字）、
找回自己（斷線時使用）、
或用兩類帳號登入

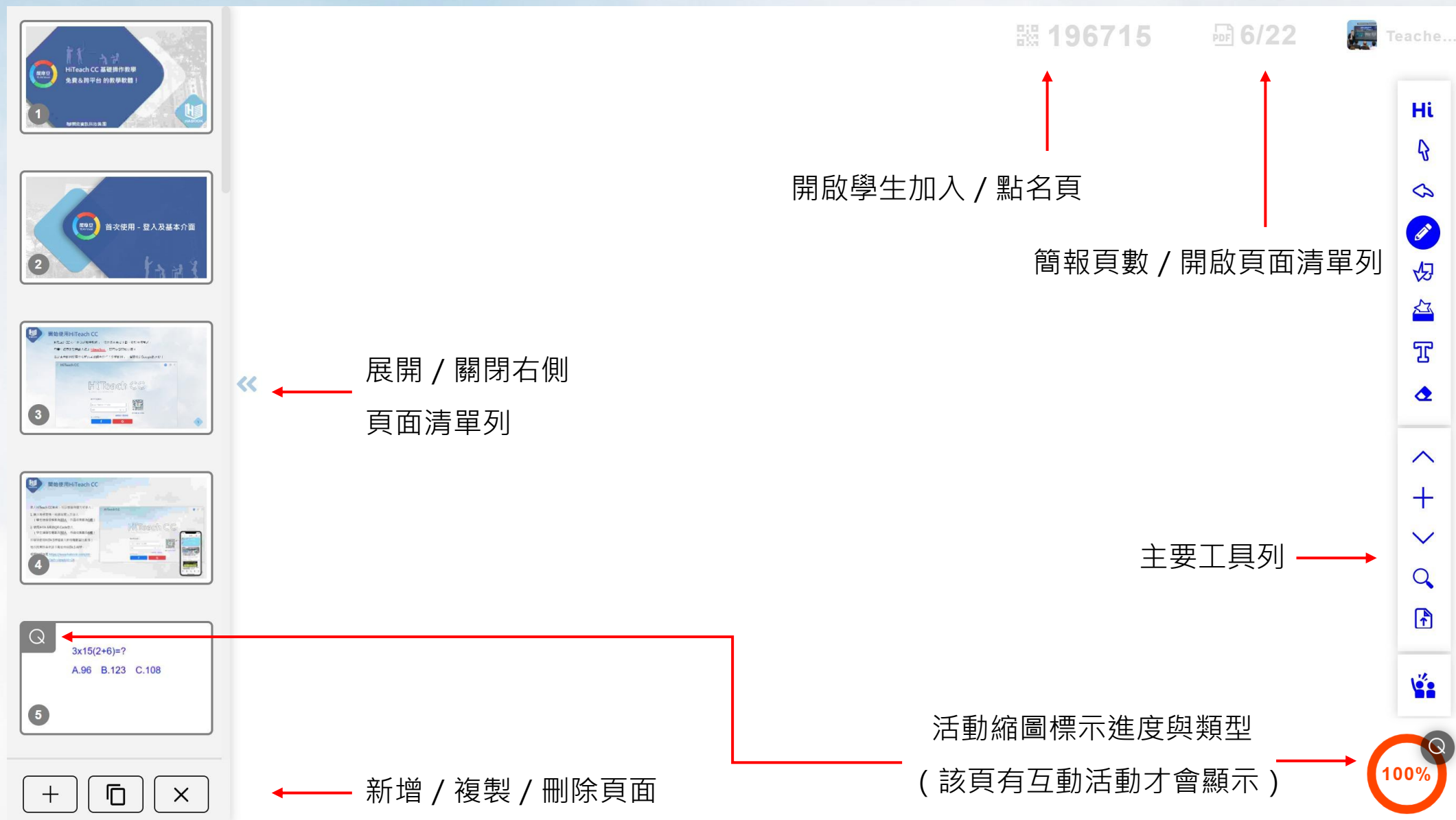
1. 使用平板或手機
開啟相機，直接掃
QR Code加入



2. 開啟瀏覽器輸入網址（如圖），輸入六碼教室編號（圖中124078部分）及四碼驗證碼（圖中8888部分）加入

3. 按此圖示複製超連結資訊，貼到群組或對話框，讓學生點選超連結加入





1. 歡迎使用HiTeach CC 免費 & 跨平台的教學軟體！

2. 首次使用 - 登入及基本介面

3. 歡迎使用HiTeach CC

4. 歡迎使用HiTeach CC

5. 3x15(2+6)=? A.96 B.123 C.108

196715

PDF 6/22

Teache...

開啟學生加入 / 點名頁

簡報頁數 / 開啟頁面清單列

展開 / 關閉右側
頁面清單列

主要工具列

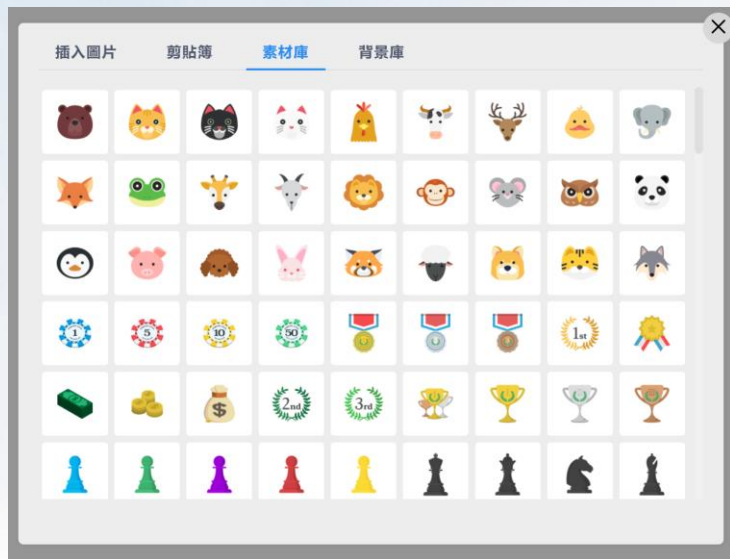
活動縮圖標示進度與類型
(該頁有互動活動才會顯示)

100%

新增 / 複製 / 刪除頁面

帳號資訊

可插入電腦圖片、剪貼簿圖片&文字，
也能直接將剪貼簿文字傳送給學生。
也可以直接使用內建的素材與背景庫。



*此部分功能當
「有學生加入」課
堂時才會啟動喔！

即問即答
填空
作品收集
搶權
挑人
計時器



162408 PDF 1/3 Teache...

Hi



選單

選擇

回上一步

畫筆

圖形

插入圖片

文字

橡皮擦

上一頁

新建一頁

下一頁

縮放工具

頁面推送(有學生才有)

互動工具

HiTeach CC



重啟課堂



結束登出



匯出PDF

畫筆



大小: 1



顏色



邊框



圖形



填充





同步課堂 - 推送、互動與任務



同步教學！課堂上就能生成即時數據！

同步教學神器

同步推送

即問即答

隨時與老師保持暢通

任務圖片收集

多樣化的畫板編輯工具

填充/文字題型

填充、文字題收集資料

搶權/挑人/計時器

讓學生絕對聚精會神

同步互動

同步任務

學生端Web IRS 5
豐富多元即時反饋


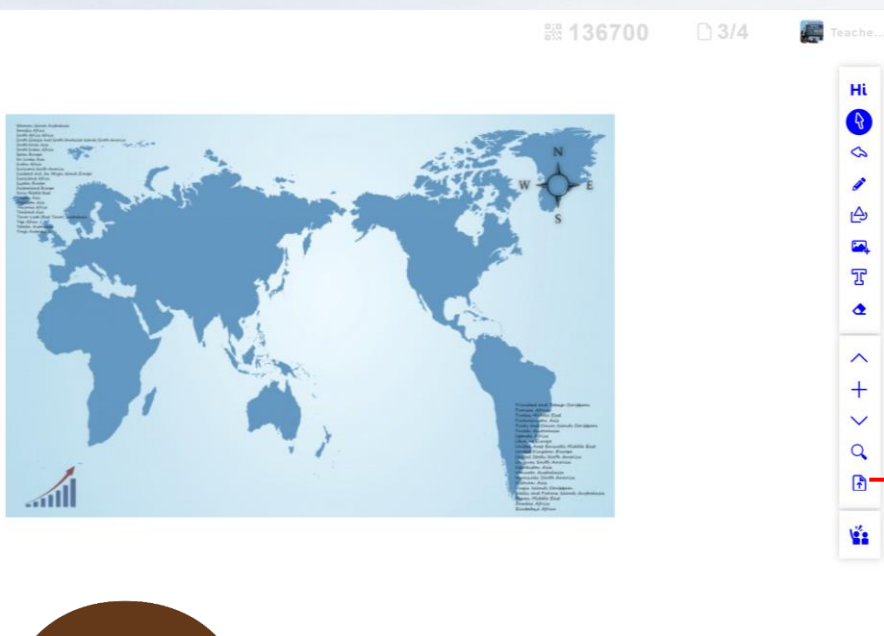


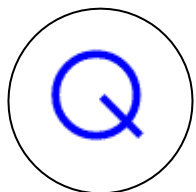
學生使用筆電、平板電腦、手機都OK

接收教師
推送圖片

點擊圖片
可做編輯

點擊歷程符號
查看所有推送/
接收/編輯紀錄





$$16 \times (23 - 5) - 1 = ?$$

A.287 B.362 C.272

設定正解 翻牌 統計翻牌後自動結束 最大化/最小化



停止作答/
重新作答

長條圖/圓餅圖

座號方塊大小

已答題比例



129851

3/3

Teache...

請寫下你今天的課堂心得

[1] 王大明: 收穫很多! 謝謝老師!
[2] 李阿瓜: 很多過去不清楚的觀念有搞懂了

匿名顯示

文字題

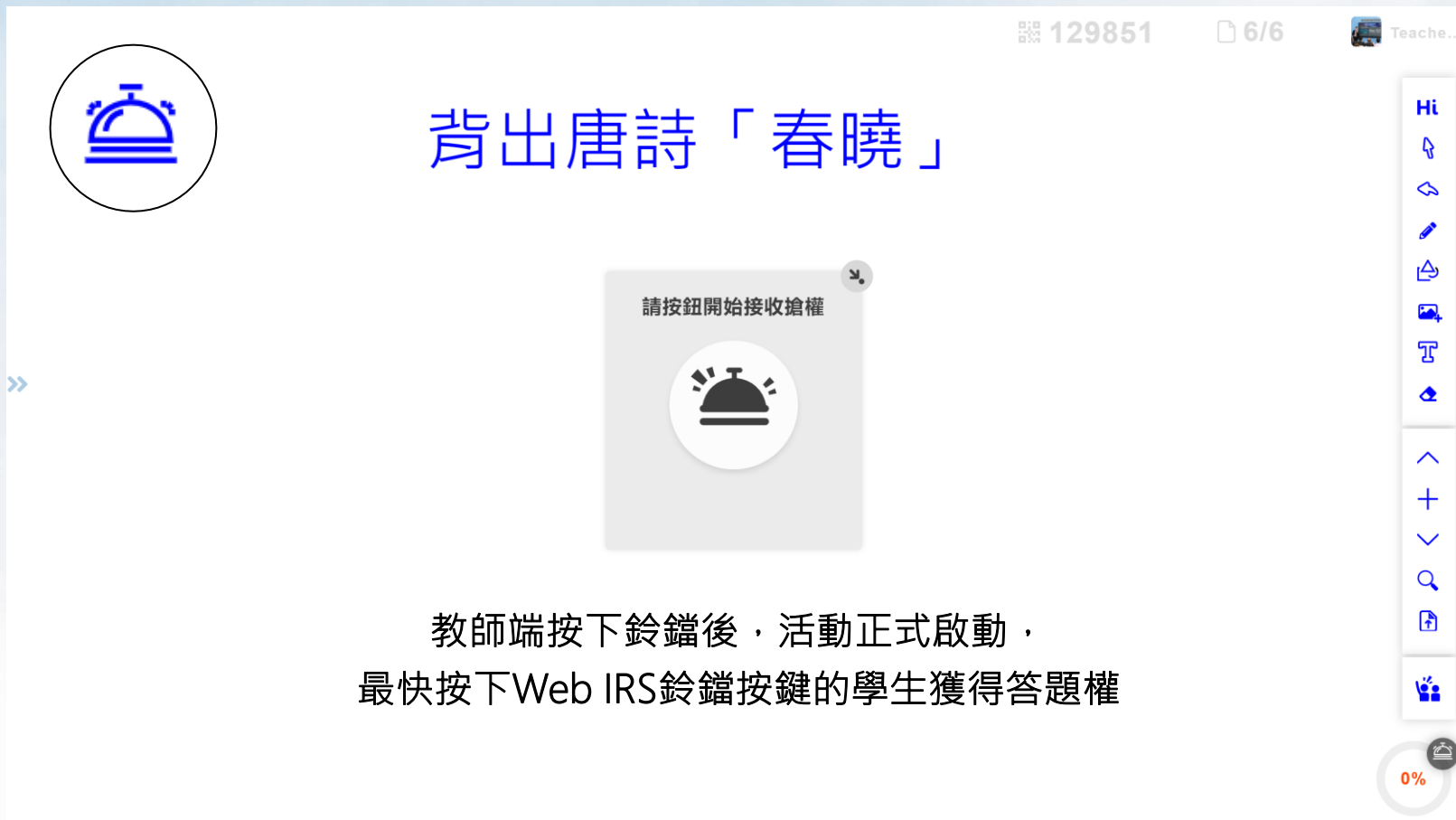
1 收穫很多! 謝謝老師!

2 很多過去不清楚的觀念有搞懂了

3 原來學習可以這麼有趣~

填充題情境下，翻牌後可選擇答案，以便利貼型式貼回主頁





教師端按下鈴鐺後，活動正式啟動，
最快按下Web IRS鈴鐺按鍵的學生獲得答題權



同步任務功能：作品收集（教師端）

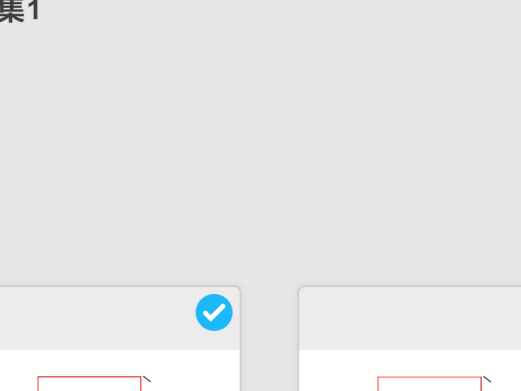


115224

3/3

Teache..

作品收集1



1 2 3 4 5 6 7 8 9 10 11 12 13 14 15 16 17 18 19 20 21 22 23 24 25 26 27 28 29 30 31 32 33 34 35 36 37 38 39 40 41 42 43 44 45 46 47 48 49 50 51 52 53 54 55 56 57 58 59 60 61 62 63 64 65 66 67 68 69 70 71 72 73 74 75 76 77 78 79 80 81 82 83 84 85 86 87 88 89 90 91 92 93 94 95 96 97 98 99 100

將打勾作品貼回(如右圖)

顯示已上傳作品。點擊右
上角藍色勾，可將勾選的
作品傳回主頁；右下方星
型符號可進行特別篩選。

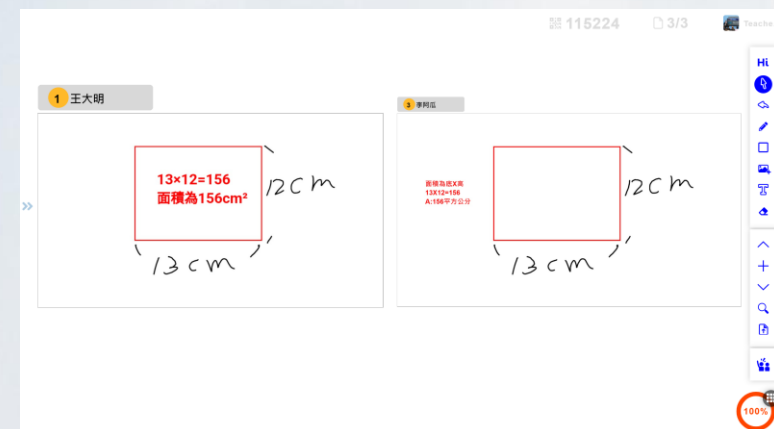
此處顯示作品繳交率，點擊可
展開/縮小互動作品收集頁面

停止接收作品

僅顯示打星號作品

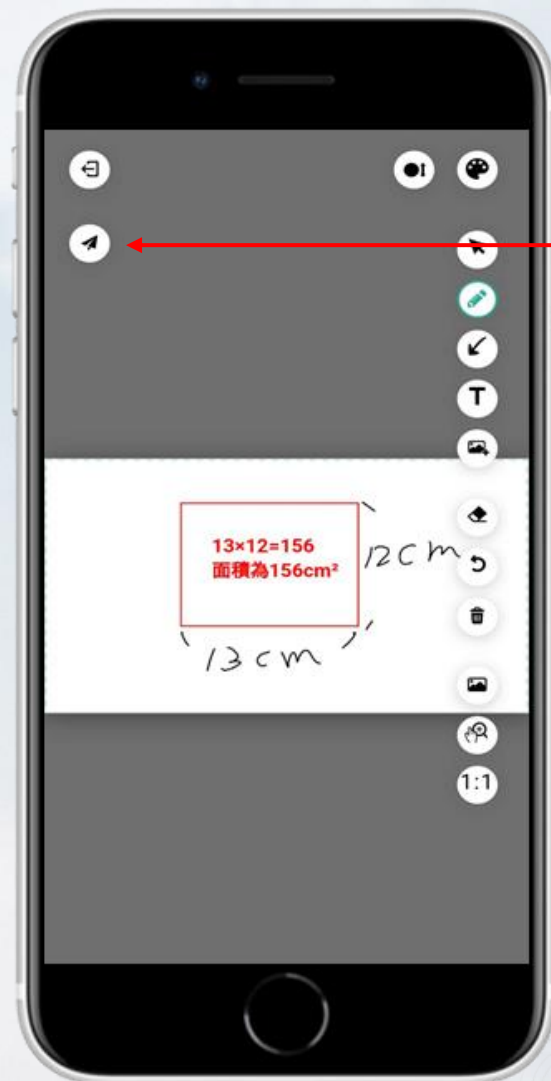
匿名顯示

100%



同步任務功能：作品收集（學生端）

進行作品任務時，學生有三種繳交作品模式，由左至右分別是：
 拍照、或從相簿選擇照片繳交
 畫布(開啟空白畫布寫字、畫圖)
 歷程(從本課堂歷程中選圖片編輯繳交)



完成編輯後，點選箭頭處的紙飛機符號上傳作品



遠距教學 / 培訓：雙機應用更方便

裝置A（手機/平板/電腦）搭配
Web IRS 即時互動&反饋

裝置B（平板/電腦）
進入視訊會議，看
人、看資料

遠距互動情境



單純電腦或筆電，或者視訊用電腦，互動用手機都很方便

課堂結束：歷程頁面可匯出成PDF

Hi

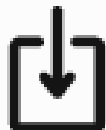
 HiTeach CC



重啟課堂



結束登出



匯出PDF

課程結束後，點擊Hi按鈕，可選擇重啟課堂、結束登出，或將所有頁面匯出為PDF檔，可作為電子筆記保存、或傳送給學生。

學生Web IRS不需退出，課程結束時即會自動關閉。

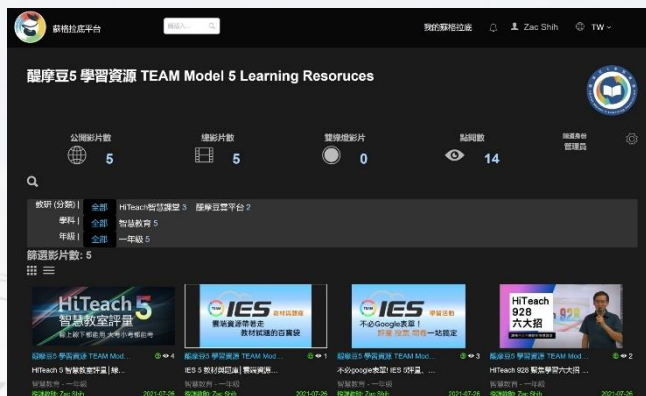
更多學習資源來源

1



前往「醍摩豆TEAM Model智慧教育」的Youtube頻道，觀看所有教學影片！連結：<https://www.youtube.com/user/HABOOK4EDU>

2



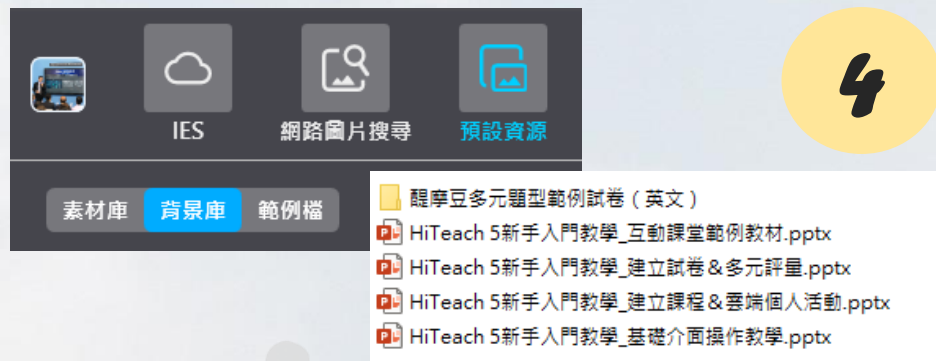
「蘇格拉底平台」中的「醍摩豆五學習資源」頻道，觀看教學影片，並透過切點跳至任何一個時間點！（需登入醍摩豆帳號）連結：<https://sokrates.teammodel.org/exhibition/tbavideo#/myChannel/543>


3



前往「醍摩豆官網」的「教學專區」，觀看所有教學影片、簡報！連結：<https://www.habook.com/zh-tw/teach.php?act=list&cid=5>

4



HiTeach 5的「教材資源區」→「預設資源」→「範例檔」，可下載最新官方說明文件、操作簡報。點擊更新按鈕  可隨時取得最新內容！

網奕資訊科技集團 全球事業總部

10658 台北市信義路三段149號8樓

➤ 聯絡方式

電話 02-2325-5668
傳真 02-2325-5662
電郵 habook@habook.com



醍摩豆智慧教育
官方LINE帳號



醍摩豆智慧教育交流園地
LINE社群



HABOOK

素養導向．智慧教學

合作學習．多元評量．數據決策．因材施教



網奕資訊科技集團

醍摩豆．智連環．成就每一個孩子
Empower Teaching．Inspire Learning